

# Planung & Kontrolle

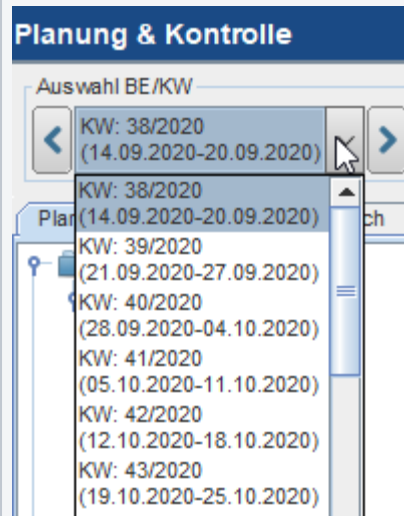
In diesem Modul wird der Stundenplan der Lehrer und Klassen angelegt und verwaltet.  
Damit im Stundenplan Fächer zum Verplanen aufscheinen, müssen diese zuerst einem Lehrer in der Lehrerverwaltung zugewiesen werden.

In der Lehrerverwaltung scheinen sie natürlich auch nur auf, wenn die Stunden zuvor in der Schulstruktur der jeweiligen Klassen zugewiesen worden sind.

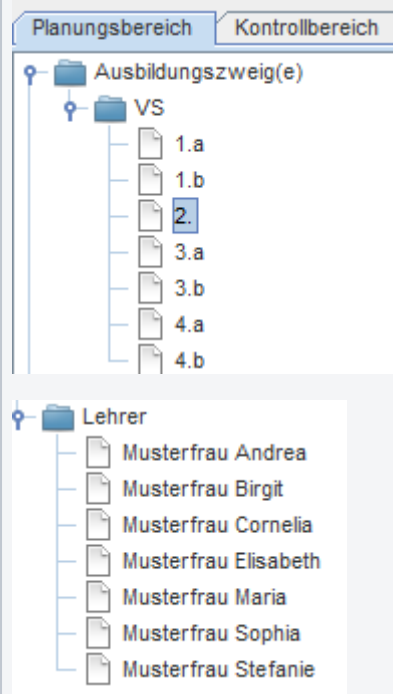
<p>Klicken Sie auf das Modul <b>Stundenplan /Planung &amp; Kontrolle</b></p> <p>WICHTIG: Oben muss das richtige Schuljahr eingestellt werden!</p>	<div><div>Stundenplan</div><div>Planung &amp; Kontrolle</div><div>Rasterplanung</div></div>
<p>Rechts daneben öffnet sich eine Spalte zur Auswahl der Kalenderwoche beziehungsweise ob die Ansicht über den Ausbildungszweig = Klassen oder Lehrer angezeigt werden soll.</p>	<div><div>Planung &amp; Kontrolle</div><div><div>Auswahl BE/KW</div><div><div>KW: 38/2020</div><div>(14.09.2020-20.09.2020)</div></div></div><div><div>Planungsbereich</div><div>Kontrollbereich</div></div><div><div>Ausbildungszweig(e)</div><div>Lehrer</div></div></div>
<p>Wenn Sie nun den Ausbildungszweig aufklappen, kommen Sie zu den Klassen.</p> <p>Darunter befinden sich die in e*SA angelegten Lehrer.</p>	<div><div>Planung &amp; Kontrolle</div><div><div>Auswahl BE/KW</div><div><div>KW: 38/2020</div><div>(14.09.2020-20.09.2020)</div></div></div><div><div>Planungsbereich</div><div>Kontrollbereich</div></div><div><div>Ausbildungszweig(e)</div><div><div>VS</div><div>1.a</div><div>1.b</div><div>2.</div><div>3.a</div><div>3.b</div><div>4.a</div><div>4.b</div></div><div><div>Lehrer</div><div>Musterfrau Andrea</div><div>Musterfrau Birgit</div><div>Musterfrau Cornelia</div><div>Musterfrau Elisabeth</div></div></div></div>

Um mit der Eingabe beginnen zu können, muss oben die passende Kalenderwoche ausgewählt werden.

Der Kalender kann entweder mit dem Pfeil nach unten heruntergeklappt werden oder mit den Pfeilen links und rechts gewechselt werden.



Danach wird die Eingabe entweder über die Klasse oder über den Lehrer begonnen.



Klicken Sie zuerst in den Raster, auf die Einheit, die als erster angelegt werden soll.

Planungsbereich (2a)

	Mo, Sep 14	Di, Sep 15
7:00		
8:00		
9:00		
10:00		
11:00		

Unterhalb werden die Fächer sichtbar, die zu verplanen sind.

Planungsbereich (2.)

	Mo, Dez 14	Di, Dez 15	Mi, Dez 16	Do, Dez 17	Fr, Dez 18
7:00					
8:00					
9:00					
10:00					
11:00					

Woche duplizieren nach... Wochenplan ausdrucken Rückgängig Wiederherstellen

Datum & Zeit

Datum: 16.12.2020

Einheit: ---

Uhrzeit: 08:56 - 08:56

Beschreibung:

Fach	Klasse/Gruppe	Lehrer	Stunden	Gültigkeit
BE	2.	Musterfrau Elisabeth	1	14.09.2020 - 09.07.2021
BSP	2.	Musterfrau Elisabeth	2	14.09.2020 - 09.07.2021

Erstellen Erstellen (inkl. Folgewochen)

Um ein Fach auf den Stundenplan zu setzen, wird ein Fach gewählt und (Datum, Einheit, oder Uhrzeit, Beschreibung) eingetragen.

Datum & Zeit

Datum: 14.09.2020

Einheit: 01: 07:50 - 08:40

Uhrzeit: 07:50 - 08:40

Beschreibung:


Bei Klick auf **Erstellen** wird der Eintrag einmalig gesetzt.  
Bei Klick auf **Erstellen inkl. Folgewoche** wird der Eintrag in jeder Woche genau zu dieser Zeit gesetzt.

Erstellen Erstellen (inkl. Folgewochen)

Ist eine Einheit gesetzt, kann diese auch wieder geändert oder gelöscht werden. Um eine Stunde löschen zu können, muss diese angeklickt werden. Unterhalb erscheinen die Schaltflächen zum **Löschen** oder **Ändern** der Einheit.

Ändern

Ändern (inkl. Folgewochen)



 Löschen


 Löschen (inkl. Folgewochen)


#### Weitere Funktionen



Schaltfläche  
Woche  
duplizieren  
nach...  
scheint nur  
auf wenn  
über die  
Klasse im  
Stundenplan  
Eingaben  
gemacht  
werden.

Woche duplizieren nach...



Zielbereich-Startwoche: KW: 38/2021 (20.09.2021-26.09.2021) 

bis inkl. Kalenderwoche: KW: 27/2022 (04.07.2022-10.07.2022) 

Abstand (Wochen)   

### sonstige Angebote

Bei dieser Registerkarte können z. B. Pause oder Fächer, die nicht zum Stundenkontingent gehören angelegt werden!

Diese Funktion kann wieder nur durchgeführt werden, wenn Sie **über die Klasse Eingaben tätigen**.

Klicken Sie einmal in den **PI Planungsbereich** und auf die **Reg. Karte sonstige Angebote**. Danach geben Sie die Tätigkeit und die Person, die die Stunde beaufsichtigt, ein.

Unter Datum, EH oder eventuell eine andere Uhrzeit wird festgelegt, wann diese Stunde abgehalten wird. Mit **Erstellen od. Erstellen (inkl. Folgewochen)** wird die Stunde im Stundenplan angezeigt.

Siehe Bild rechts (grüne Einheit)

Kontrollbereich (-)

Planungsbereich (3a)

	Mo, Sep 13	Di, Sep 14	Mi, Sep 15	Do, Sep 16	Fr, Sep 17
7:00	BSP MUKA 3a 1	DLS MUKA 3a 1	DLS MUKA 3a 1	DLS MUKA 3a 1	DLS MUKA 3a 1
8:00	DLS MUKA 3a 2	DLS MUKA 3a 2	M MUKA 3a 2	SPF MUEV 3a 2	RI MU-AL... 2
9:00	DLS MUKA 3a 3	M MUKA 3a 3	SU MUKA 3a 3	M MUKA 3a 3	ME MUKA 3a 3
10:00	SU MUKA 3a 4	SU MUKA 3a 4	VE MUJAN 3a 4	BESFD MUKA 3a 4	BSP MUKA 3a 4
11:00	BE MUKA 3a 5	FÖ MUKA 3a 5	SPF MUEV 3a 5	VE MUJAN 3a 5	BESFD MUZI 3a 5
12:00				Pause Test 5	UUMUAL MUIS 5

Woche duplizieren nach... Wochenplan ausdrucken Rückgängig Wiederherstellen

Lehrerfächer sonstige Angebote

Tätigkeit:

Person:

Datum & Zeit

Datum: 16.09.2021

Einheit: 05: 11:35 - 12:25

Uhrzeit: 11:35 - 12:25

Beschreibung:

An schulfreien Tagen werden die Stundenplaneinträge grau angezeigt.

Planungsansicht: Alexandra Kuster (REAL)

	Mo, Dec 26	Di, Dec 27	Mi, Dec 28	Do, Dec 29	Fr, Dec 30
7:30					VOSEBIO REAL SOPHIE 1a-2a-4a
8:00	RE REAL SOPHIE	VOSEBIO REAL SOPHIE 1a-2a-4a	VOSEBIO REAL SOPHIE 1a-2a-4a	VOSEBIO REAL SOPHIE 1a-2a-4a	VOSEBIO REAL SOPHIE 1a-2a-4a
8:30					1
9:00	RE REAL SOPHIE	RE REAL SOPHIE		VOSEBIO REAL SOPHIE 1a-2a-4a	RE REAL SOPHIE
9:30	3	3		3	3
10:00	VOSEBIO REAL SOPHIE 1a-2a-4a	VOSEBIO REAL SOPHIE 1a-2a-4a		VOSEBIO REAL SOPHIE 1a-2a-4a	RE REAL SOPHIE
10:30	4	4		4	4
11:00	VOSEBIO REAL SOPHIE 1a-2a-4a	VOSEBIO REAL SOPHIE 1a-2a-4a		VOSEBIO REAL SOPHIE 1a-2a-4a	
11:30	5	5		5	
12:00					
13:00					
14:00					
15:00					
16:00					
17:00					
18:00					
19:00					
20:00					
21:00					
22:00					

Wochenplan ausdrucken | Zeichnen | Wochenplan ausdrucken | Rückgängig

**Wochenplan ausdrucken**  
Mit dieser Schaltfläche haben Sie die Möglichkeit, den Stundenplan in einer PDF-Datei abzuspeichern oder auch auszudrucken!

Klicken Sie dazu auf die gewünschte Woche im Stundenplan und wählen Sie nun die Schaltfläche **Wochenplan ausdrucken** aus.

Der Report kann nun in einer kleineren oder größeren Ansicht erzeugt werden. Klicken Sie auf den gewünschten Report und auf Druckvorschau.

Der Report wird erstellt und kann abspeichernd gedruckt werden!

Wochenplan ausdrucken

verfügbare Reports
 

Klassenstundenplan groß
 Klassenstundenplan klein

Neu erstellen
 Löschen
 Exportieren
 Importieren
 Druckvorschau

VS Musterschule

Klassenstundenplan 3a

Schuljahr: 2021/2022

	Montag	Dienstag	Mittwoch	Donnerstag	Freitag
1 07:45 - 08:35	BSP, 3a, MUKA	DLS, 3a, MUKA	DLS, 3a, MUKA	DLS, 3a, MUKA	DLS, 3a, MUKA
2 08:40 - 09:30	DLS, 3a, MUKA	DLS, 3a, MUKA	M, 3a, MUKA SPF, 3a, MUEV	BESFD, G SPRFO 3a, MUEV BESFD, G SPRFO 3a, MUKA RI, G RO 3a, MUKA RO, G RO 3a, MUGE	M, 3a, MUKA
3 09:45 - 10:35	DLS, 3a, MUKA	M, 3a, MUKA	SU, 3a, MUKA	M, 3a, MUKA	BESFD, G SPRFO 3a, MUEV ME, 3a, MUKA
4 10:40 - 11:30	SU, 3a, MUKA	SU, 3a, MUKA	BESFD, G SPRFO 3a, MUKA WE, 3a, MUKA	BSP, 3a, MUKA	VOLF, 3a, MUKA
5 11:35 - 12:25	BE, 3a, MUKA BESFD, 3a, MUCH (R)	FO, 3a, MUKA SPF, 3a, MUEV	BESFD, 3a, MUCH (R) WE, 3a, MUKA	Pause, 3a, Test	UUMJAL, G MUZU albanisch, MUIS
6 12:35 - 13:25					

11 Mai 2022

Mit der Funktion "Zeitraum löschen", können die Unterrichtseinheiten in einen bestimmten Zeitraum gelöscht werden.

Mit "X" kann der ausgewählte Zeitraum gelöscht werden.

Zeitraum löschen

Zeitraum löschen X

Von 07.07.2023

Bis 07.07.2023

X Löschen Abbrechen

## Kontrollbereich

Alle Eingaben im Stundenplan werden immer im Planungsbereich durchgeführt. Der **Kontrollbereich** bietet dem Benutzer lediglich eine weitere Ansicht zur Kontrolle der Stunden.

Planung & Kontrolle

Auswahl BE/KW

KW: 17/2022 (25.04.2022-01.05.2022)

Planungsbereich Kontrollbereich

Ausbildungszone(e)

VS Musterschule

Planungsbereich (Christina Musterfrau, MUCH)

Mo, Apr 25

7:00

Um beide Ansichten sehen zu können, drücken Sie einfach den **Pfeil nach unten!** Siehe Bild!

Es kann z.B. oben in der Ansicht des **Kontrollbereiches** eine Klasse angezeigt werden und unten im **Planungsbereich** die **Lehreransicht!**

Planung & Kontrolle e\*SA.profession

Auswahl BE/KW

KW: 5/2022 (31.01.2022-06.02.2022)

Planungsbereich Kontrollbereich

Ausbildungszone(e)

VS Musterschule

Lehrer

Musterfrau Andrea

Kontrollbereich (1a)

	Mo, Jan 31	Di, Feb 1	Mi, Feb 2	Do, Feb 3	Fr, Feb 4
7:00		IGU MUZI G OVS 1	DLS MUCH 1a	GU MUCH G OVS	GU MUZI G OVS
8:00		IGU MUZI G OVS 2	DLS MUCH 1a	DLS MUJI 1a	GU MUZI G OVS 1
9:00					
7:00		VIE MUJAN 4a 1	VIE MUJAN 3c 1	VIE MUJAN 1a 1	
8:00		VIE MUJAN 4a 2	VIE MUJAN 3c 2	VIE MUJAN 1a 2	
9:00		VIE MUJAN 4a 3	VIE MUJAN 3c 3	VIE MUJAN 1a 3	
10:00		VIE MUJAN 4a 4	VIE MUJAN 3c 4	VIE MUJAN 1a 4	
11:00		VIE MUJAN 4a 5	VIE MUJAN 3c 5	VIE MUJAN 1a 5	

Planungsbereich (Andrea Musterfrau, MUJAN)