
















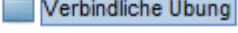



# Neue Fächer

<p>Klicken Sie auf das Modul <b>Ausbildungsprogramm/Schulstruktur</b>.</p>	<div><div>Ausbildungsprogramm</div><div> Schulstruktur</div></div>
<p>Wichtig: Vergessen Sie nicht, das richtige Schuljahr einzustellen!</p>	<div>Schuljahr <div>2019/2020 ▼</div></div>
<p>Öffnen Sie die Schule und den <b>Ausbildungs</b>zweig.</p>	<div><div>Schulstruktur</div><div> VS Musterschule<ul style="list-style-type: none"><li> VS<ul style="list-style-type: none"><li> Klassenfächer</li><li> Klassen</li><li> Gruppen</li><li> Facharten</li><li> Kalender</li></ul></li></ul></div></div>
<p>Öffnen Sie die <b>Facharten</b> und klicken Sie anschließend auf den Namen der gewünschten Fachart.</p>	<div><div>Schulstruktur</div><div> VS Musterschule<ul style="list-style-type: none"><li> VS<ul style="list-style-type: none"><li> Klassenfächer</li><li> Klassen</li><li> Gruppen</li><li> Facharten<ul style="list-style-type: none"><li> Freigegegenstand</li><li> Pflichtgegenstand</li><li> Unverbindliche Übung</li><li> Verbindliche Übung</li></ul></li><li> Kalender</li></ul></li></ul></div></div>

Rechts im Bild erscheinen die **zugewiesenen Fächer** und die nicht **zugewiesenen Fächer** dieser Fachart.

#### Frei definierbare Fächer:

Diese sind anhand der Schreibweise zu erkennen.

Je nach Fachart werden diese anders benannt. (siehe Bild rechts)

Diese Fächer dienen dazu, noch nicht angelegte Fächer selber anlegen zu können.

#### Beispiele:

-Alternativer Pflichtgegenstand: ALFA1, ALFA2, ALFA3,...

-Freigegegenstand: FA, FA1, FA2,...

-Pflichtgegenstand: PGA, PGA02, PGA03,...

-Unverbindliche Übung: UÜA, UÜA02, UÜA03,...

-Verbindliche Übung: VÜA, VÜA1, VÜA2,...

#### Vordefinierte Fächer:

Diese Fächer sind bereits definiert, aber noch nicht der Fachart zugewiesen.

z.B BESF (siehe Bild rechts)

Werden diese Fächer benötigt, müssen sie einfach nur nach rechts zu den zugewiesenen Fächern verschoben werden.

Danach sind sie sofort bei den Klassen und Gruppen in der Spalte **nicht zugewiesene** zu finden.

Wird das Fach nun in der Klasse oder Gruppe nach rechts zu den **zugewiesenen Fächern** verschoben, ist es ab sofort für die Schüler verfügbar.

#### Fachart

Name(\*) Verbindliche Übung

Beschreibung Verbindliche Übung

Zeugnisname Verbindliche Übung

#### Fächer

nicht zugewiesene

Fach
BESF
SPHL
VE
VÜA1
VÜA10
VÜA11
VÜA12
VÜA13
VÜA14
VÜA15
VÜA2
VÜA3
VÜA6
VÜA7
VÜA8
VÜA9
VÜLFF
VÜRFK

zugewiesene

Fach
VÜA
VÜBG
VÜLF
VÜLF
VÜLFE
VÜLÜ
VÜMF
VÜRB
VÜRE
VÜRI
VÜRK
VÜRME
VÜRSO
VÜSB
VÜSM
VÜSP
VÜSS
VÜVE
VÜVLS
VÜWE



#### Neues frei definierbares Fach der Fachart zuweisen:

Klicken Sie in der linken Spalte **nicht zugewiesene Fächer** ein freies Fach an und schieben es mit dem Pfeil nach rechts.

Speichern Sie die Eingaben!

#### Fächer

nicht zugewiesene

Fach
BESF
SPHL
VE
VÜA
VÜA10
VÜA11
VÜA12
VÜA13
VÜA14
VÜA15
VÜA2
VÜA3

zugewiesene

Fach
VÜBG
VÜLF
VÜLF
VÜLFE
VÜLÜ
VÜMF
VÜRB
VÜRE
VÜRI
VÜRK
VÜRME
VÜRSO
VÜSB
VÜSM



### Frei definierbares Fach beschreiben:

Öffnen Sie nun die Fachart in der Baumstruktur und klicken auf das neu zugewiesene Fach.

Es öffnet sich nun ein Feld zur Beschreibung des Faches.

**Beschreibung:** Löschen Sie die Klammer weg und tragen den Namen des Faches ein. z.B. Verbindliche Übung Fußball

**Kürzel:** Tragen Sie ihr gewünschtes Kürzel ein.

**Zeugnisname:** Schreiben Sie ihren gewünschten Zeugnisnamen hinein.

**Zeugnisdruck:** Setzen Sie das Hakerl, wenn das Fach am Zeugnis stehen soll.

**Beurteilung:** Setzen Sie ein Hakerl, wenn das Fach in der Notenverwaltung beurteilt werden soll.

### Speichern Sie Ihre Eingaben!

Das neue soeben angelegte Fach ist ab sofort bei den Klassen und Gruppen in der Spalte **nicht zugewiesene** zu finden. Wird das Fach nun in der Klasse oder Gruppe nach rechts zu den **zugewiesenen Fächern** verschoben, ist es für die Schüler verfügbar.

### Schulstruktur

VS Musterschule

VS

Klassenfächer

Klassen

Gruppen

Facharten

Freigegegenstand

Pflichtgegenstand

Unverbindliche Übung

Verbindliche Übung

VÜA

VÜBG

VÜLF

VÜLF

VÜLFE

VÜLÜ

VÜMF

Fach

Name(\*)

VÜA

Beschreibung

Verbindliche Übung (+ im Textfeld Titel angeben)

Kürzel

Zeugnisname

Zeugnisdruck

☐

Wochenstunden

0

Beurteilung

☐

zugeordnete Farbe

### Schulstruktur

VS Musterschule

VS

Klassenfächer

Klassen

Gruppen

Facharten

Freigegegenstand

Pflichtgegenstand

Unverbindliche Übung

Verbindliche Übung

VÜA (VÜFB)

VÜBG

VÜLF

VÜLF

VÜLFE

VÜLÜ

VÜMF

Fach

Name(\*)

VÜA

Beschreibung

Verbindliche Übung Fußball

Kürzel

VÜFB

Zeugnisname

Fußball

Zeugnisdruck

☒

Wochenstunden

0

Beurteilung

☒

zugeordnete Farbe